


คู่มือการสมัคร Thai Care Cloud เพื่อใช้งาน Thai COC

ประเมษฐ์ แควภูเขียว นักวิชาการสาธารณสุขชำนาญการ

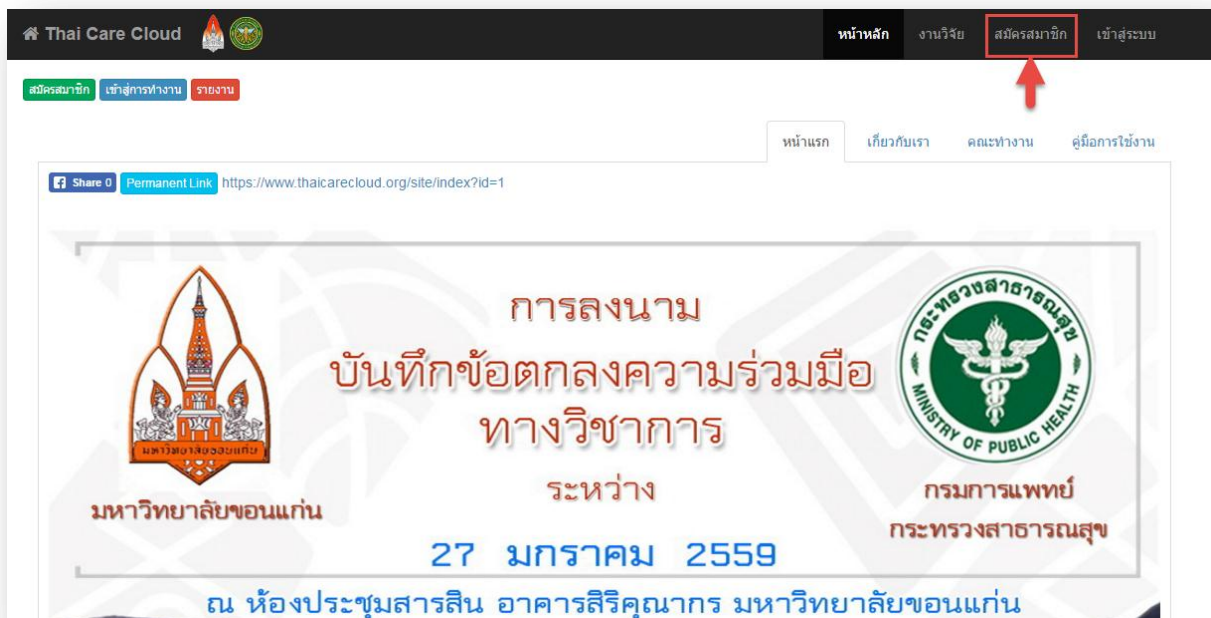
โรงพยาบาลภูเขียวเฉลิมพระเกียรติ

0898411484 poramat.pik@gmail.com

1. เข้าเว็บไซต์ Thai Care Cloud ที่ <https://www.thaicarecloud.org/>



2. คลิกที่เมนู สมัครสมาชิก



3. ข้อมูลเลขบัตรประชาชน และ รหัสผ่าน

กรอกข้อมูลบัตรประชาชน

* เลขบัตรประชาชน

0898411484

ใช้เลข 13 หลักเป็น Username ในการใช้งาน ท่านสามารถเปลี่ยน Username ได้หลังจากการ Login ครั้งแรก

* รหัสผ่าน

*เป็นอักษรภาษาอังกฤษหรือตัวเลขเท่านั้น โดยต้องไม่มีช่องว่าง

4. กรอข้อมูลชื่อและการติดต่อ

ชื่อและข้อมูลการติดต่อ

คำนำหน้าชื่อ

นาย

* ชื่อ

ประเมษฐ์

* นามสกุล

แควภูเขียว

เพศ

☒ ชาย

☐ หญิง

* อีเมล

poramat.pik@gmail.com

* เบอร์โทรศัพท์

0898411484

ใช้เลข 13 หลักเป็น Username ในการใช้งาน ท่านสามารถเปลี่ยน Username ได้หลังจากการ Login ครั้งแรก

ให้ใส่ E-mail ที่ใช้งานจริงของตัวเองห้ามซ้ำกับคนอื่น

5. เลือกหน่วยงานสังกัดและบทบาท ดังรูป

เลือกหน่วยงานสังกัดและบทบาท

☒ หน่วยงานบริการสุขภาพ

☐ หน่วยงานอื่นๆ

* เลือกหน่วยงาน

10978 โรงพยาบาลภูเขียว

กรุณาค้นด้วยเลขห้าหลัก หรือส่วนหนึ่งของชื่อแล้วคลิกเลือกรายการที่ปรากฏ หากไม่คลิกเลือกจะถือว่าเป็นการเพิ่มหน่วยงานใหม่

เลือกบทบาท (สามารถเลือกได้มากกว่าหนึ่งบทบาท)

☐ ผู้รับบริการหรือบุคคลทั่วไป

☒ บุคลากร

เลือกบทบาทเฉพาะสังกัด

ผู้ให้บริการด้านการแพทย์และสาธารณสุข

ให้เลือก หน่วยงานบริการสุขภาพ และในช่อง * **เลือกหน่วยงาน** ให้พิมพ์รหัส 5 หลักของหน่วยงานลงไปแล้ว จะมีชื่อหน่วยงานขึ้นมาให้คลิกเลือกเลือกบทบาทเป็น บุคลากร และเลือกบทบาทเฉพาะสังกัดเป็น ผู้ให้บริการด้านการแพทย์และสาธารณสุข

6. อัปโหลดเอกสารสำคัญ

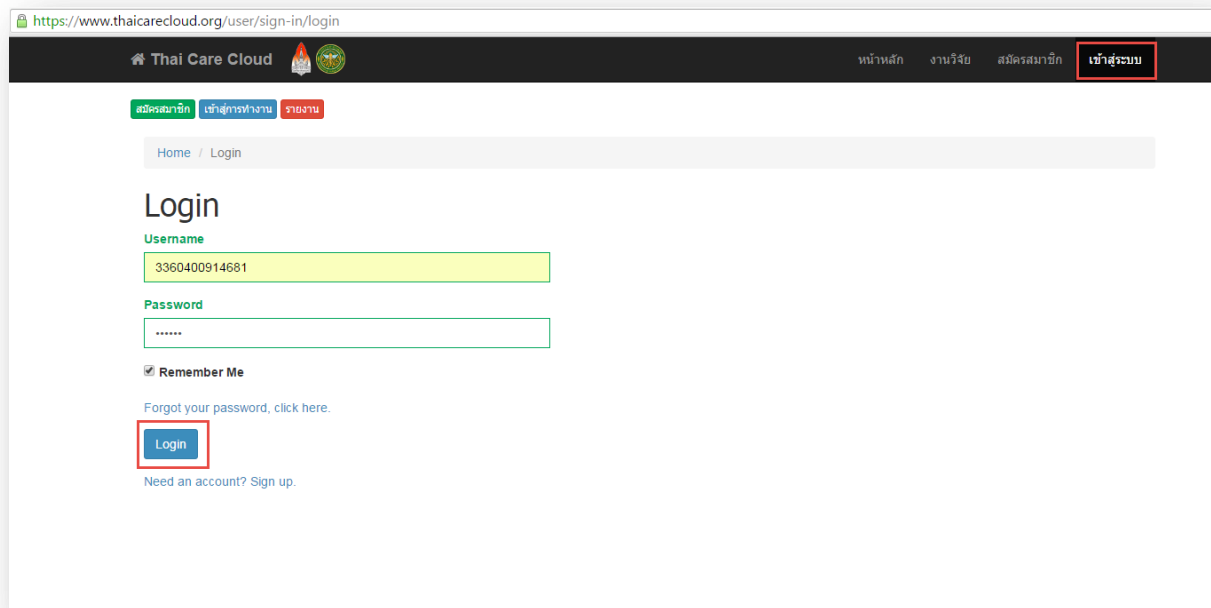
ในช่อง Enroll Key ให้ใส่ COC

และให้ถ่ายภาพสำเนาบัตรประชาชนพร้อมรับรองสำเนาแล้ว อัปโหลดภาพโดยคลิกที่ปุ่มเลือกไฟล์ จากนั้นให้คลิกปุ่มสมัครสมาชิก

7. จากนั้นระบบจะแจ้งผลการสมัครสมาชิก Username และ Password ที่เข้าใช้งาน

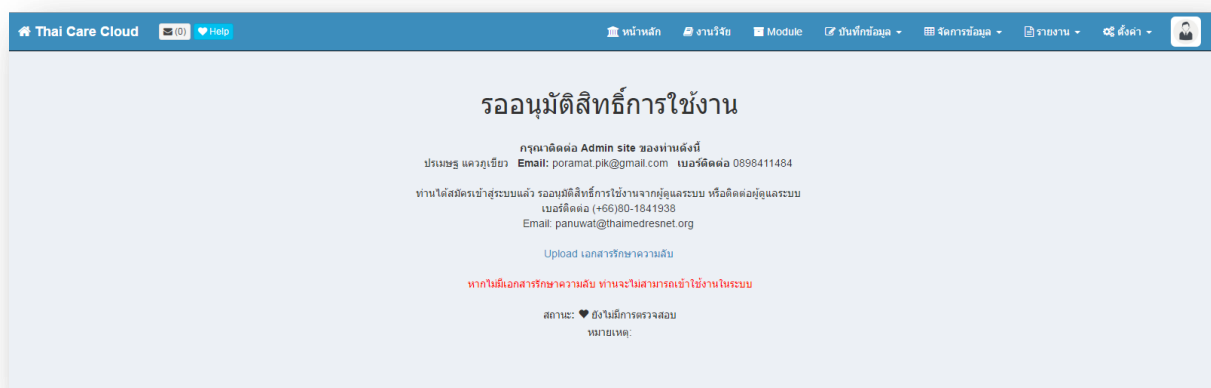
กรุณาจำ Username และ Password ให้ได้ด้วยนะครับ

8. ทดสอบเข้าใช้งานโดยคลิกที่ปุ่ม เข้าสู่ระบบ หรือ ไปที่เมนู เข้าสู่ระบบ



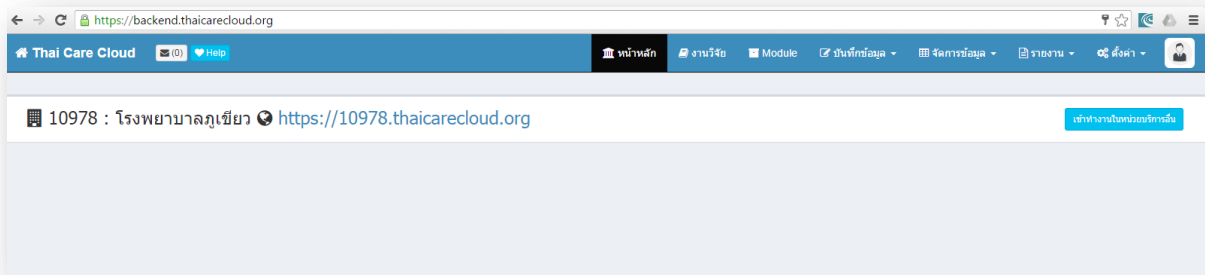
ใส่ Username และ Password แล้วคลิกที่ปุ่ม Login

9. เมื่อ Login เข้าสู่ระบบแล้วจะยังไม่สามารถเข้าใช้งานระบบได้ ต้องให้ผู้ดูแลระบบอนุมัติเข้าใช้งานก่อน




10. ให้โทรแจ้ง ปรเมษฐ แควภูเขียว 0898411484 หรือส่ง E-mail แจ้งเพื่อที่จะอนุมัติสิทธิ์เข้าใช้งาน


11. หากได้รับการอนุมัติให้ใช้งานระบบเมื่อ Login เข้าไปจะปรากฏ ดังรูป



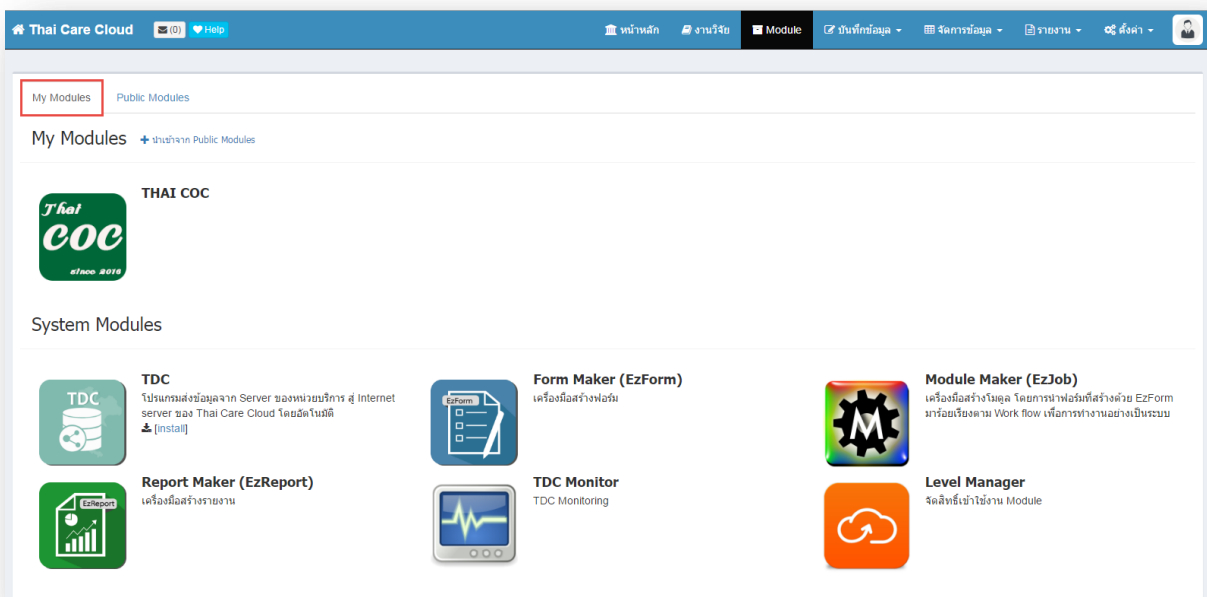
12. จากนั้นให้คลิกที่เมนู Module



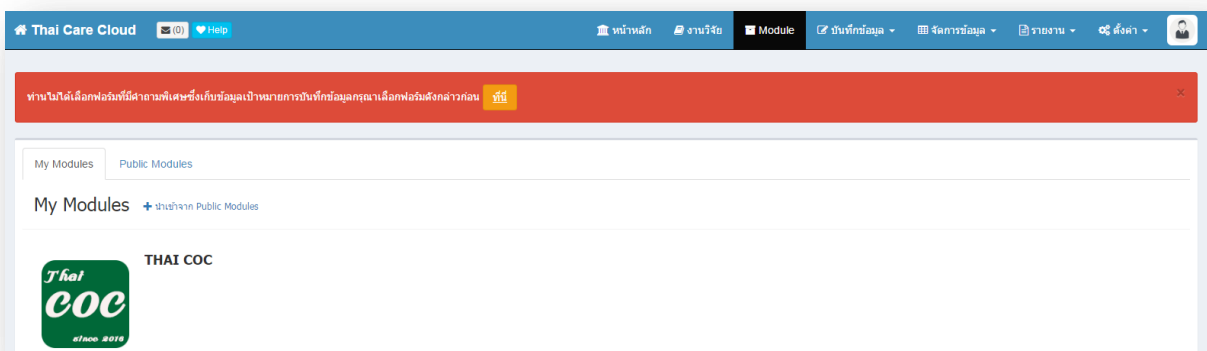
13. คลิก + นำเข้าจาก Public Modules จากนั้นให้ใช้ Mouse คลิกที่รูปดาว ไอคอน THAI COC ดังรูป



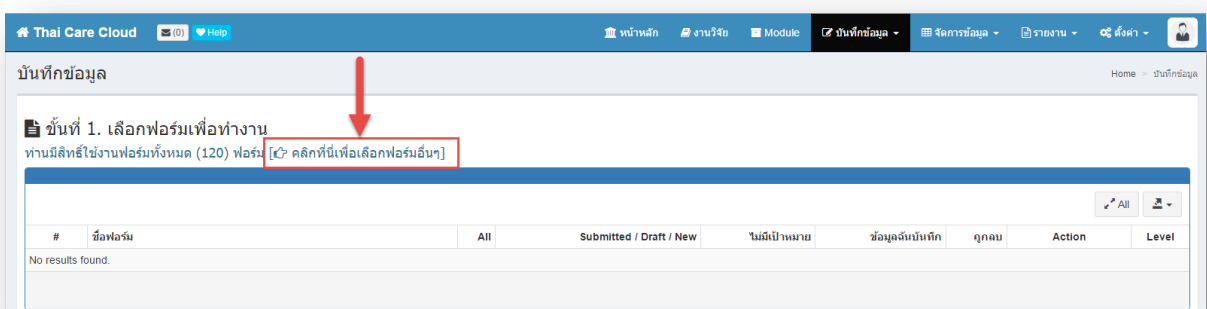
14. จากนั้นคลิกที่ My Module จะพบไอคอน THAI COC



15. ทดสอบการใช้งาน โดยคลิกที่ไอคอน THAI COC จากนั้นจะมีแถบสีแดงพร้อมข้อความแจ้งให้เลือกฟอร์ม โดยให้คลิก ที่นี้



16. จากนั้นให้คลิกที่นี่เพื่อเลือกฟอร์มอื่นๆ ดังรูป



17. เลือกแบบฟอร์มที่จะใช้โดยใช้ Mouse คลิกที่รูปดาว โดยให้คลิกเลือก 2. รายชื่อผู้ป่วยไม่จำเพาะโรค และ 10. COC01 : แบบส่งต่อการดูแลผู้ป่วยต่อเนื่องที่บ้าน จากนั้นให้คลิกที่ปุ่มกากบาทมุมขวาบน หรือปุ่ม ปิดหน้าต่าง ด้านล่าง

★ Favorite Form (คลิกที่ ☆ เพื่อเลือกฟอร์มทำงาน)

×

สาธารณะ

ถูกมอบหมาย

ใช้ร่วมกันภายในหน่วยงาน

ส่วนตัว

ตามหมวดกิจกรรม

เลือกไว้

#	Favorite	ชื่อฟอร์ม
1	☆	UDCR-01
2	★	รายชื่อผู้ป่วยไม่จำเพาะโรค
3	☆	UDCR-02
4	☆	UDCR-03.1
5	☆	UDCR-03
6	☆	UDCR-4
7	☆	frmIncoc
8	☆	coc form1
9	☆	COC-01 : แบบส่งต่อการดูแลต่อเนื่องที่บ้าน
10	★	COC01 : แบบส่งต่อการดูแลผู้ป่วยต่อเนื่องที่บ้าน
11	☆	COC02 : แบบตอบกลับผู้สูงอายุ

18. เมื่อระบบพร้อมใช้จะแสดงหน้าจอ ดังรูป

Thai Care Cloud

0

Help

หน้าหลัก

งานวิจัย

Module

บันทึกข้อมูล

จัดการข้อมูล

รายงาน

ตั้งค่า

👤

THAI COC

Home > THAI COC

หน้าหลัก

จัดการใบกำกับงาน

รายงาน

สถานะการส่ง Refer

สถานะการรับ Refer

Dashboard COC

รายงาน COC

ทีม - ค้นหา

รายงาน พอ.สว.

เอกสารดาวน์โหลด

1

ลงทะเบียนใน รายชื่อผู้ป่วยไม่จำเพาะโรค แล้ว 1 ราย

ลงทะเบียนเพิ่ม

จาก รายชื่อผู้ป่วยไม่จำเพาะโรค

VDO สอนการใช้งาน !!

2

กลุ่มที่ลงทะเบียนใน รายชื่อผู้ป่วยไม่จำเพาะโรค ซึ่งมีจำนวน 1 ราย

จัดการข้อมูล

ตัวในกำกับงาน

แสดงทั้งหมด (1)

จัดการใบกำกับงาน

ปิดใบกำกับงาน

export

จำนวนที่เลือก 0 เรื่อง

เพิ่มรายการที่เลือกลงในกำกับงาน

Showing 1-1 of 1 item.

#	รหัสประจำตัวประชาชน	ชื่อ	นามสกุล	รายชื่อผู้ป่วยไม่จำเพาะโรค	COC01 : แบบส่งต่อการดูแลผู้ป่วยต่อเนื่องที่บ้าน	COC02 : แบบตอบกลับผู้สูงอายุ	COC03 : แบบตอบกลับจิตเวช	COC04 : Stroke	COC06 : แบบตอบกลับผู้พิการ	COC07: Skin Traction	COC08: การดูแลผู้ป่วยหลังผ่าตัดตามหลักกายในกระดูกต้นขาและขาโพ้น	COC09 : การดูแลผู้ป่วยผ่าตัดกระดูกสันหลัง	COC05 : ส่วนรับรักษาพยาบาล

จบขั้นตอนการสมัครเข้าใช้งาน โปรดติดตามคู่มือการใช้งาน THAI COC ต่อไปครับ